

Erster Login



Nachfolgend erklären wir dir, wie du vorgehen musst, um dich erstmalig an nds.meinBdP anzumelden. Hierfür ist keine umständliche Registrierung notwendig, du benötigst lediglich Zugriff auf deine @nds.pfadfinden.de E-Mail Adresse (in Ausnahme Fällen kann auch eine andere E-Mail Adresse verwendet werden). Der Vorgang dauert lediglich wenige Minuten.

Anleitung Kurzversion

Bitte nutze initial die Funktion "Passwort vergessen" und gib dort deine @nds.pfadfinden.de E-Mail Adresse (bzw. in Ausnahmefällen deine andere Adresse) oder deinen Benutzernamen im Format *vorname.nachname* an, um ein Passwort zu erstellen. Du kannst dich im Anschluss mit deinem Benutzernamen und dem soeben erstellten Passwort anmelden.

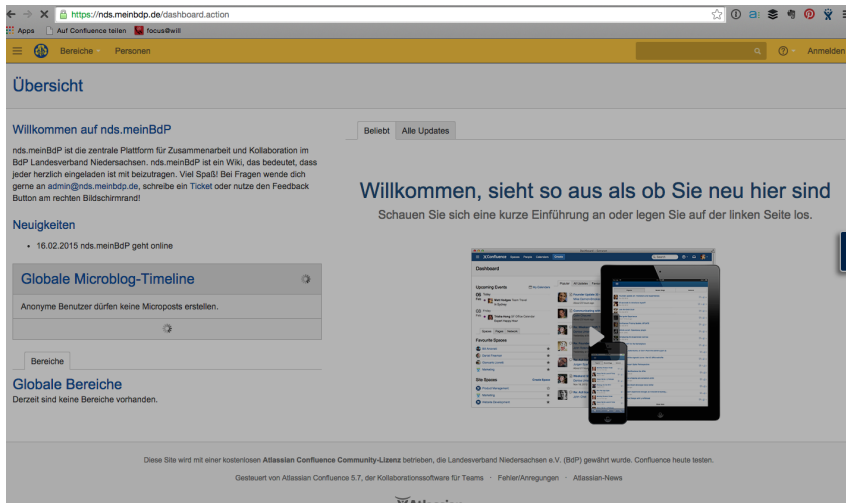
Anleitung Schritt für Schritt

Auf dieser Seite:

- [Anleitung Kurzversion](#)
- [Anleitung Schritt für Schritt](#)
- nds.meinbdp.de
 - [Erste Anmeldung](#)
 - [Login Seite](#)
 - [Passwort vergessen](#)
 - [Passwort zurücksetzen via E-Mail](#)
 - [Passwort zurücksetzen E-Mail](#)
 - [Neues Passwort vergeben](#)
 - [Login mit dem neuen Passwort](#)
 - [Dein nds.meinBdP](#)
 - [Populäre Fragen](#)

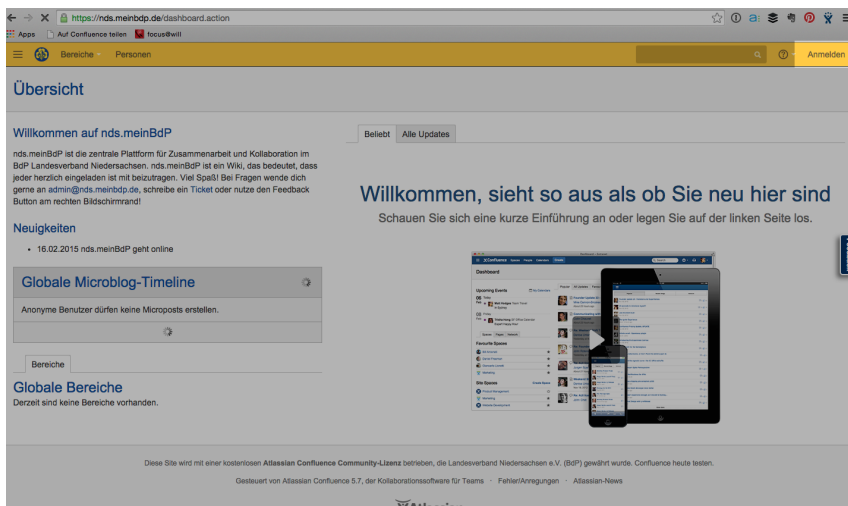
nds.meinbdp.de

Rufe über deinen Webbrowser die Webseite www.nds.meinbdp.de auf.



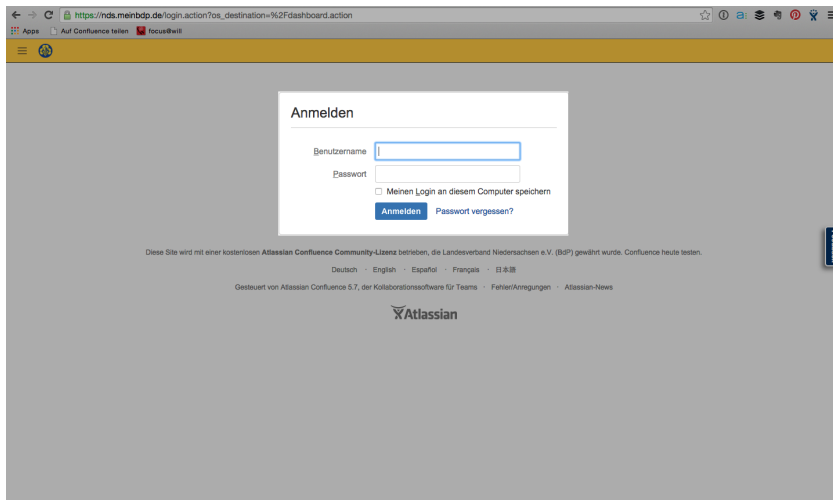
Erste Anmeldung

Am oberen Rand findest du den Link "Anmelden", den du betätigst.



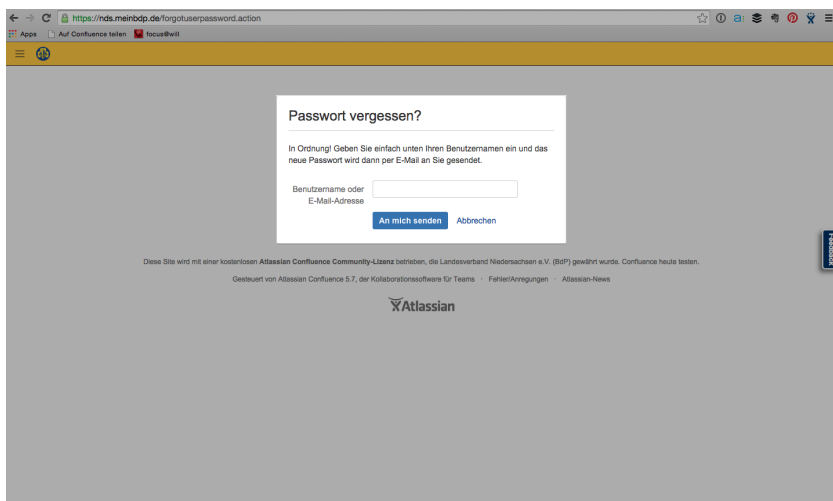
Login Seite

Auf der darauffolgenden Seite wirst du zum Login aufgefordert.



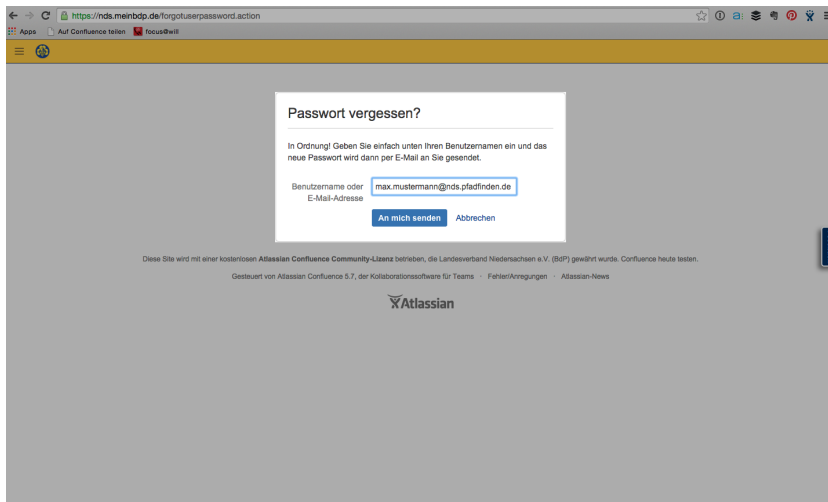
Passwort vergessen

Da du noch kein Passwort besitzt, klickst du auf "Passwort vergessen?" unterhalb des Formulars.



Passwort zurücksetzen via E-Mail

Gib nun deine @nds.pfadfinden.de E-Mail Adresse (bzw. deine andere Adresse) im Format vorname.nachname@nds.pfadfinden.de (bzw. die andere Adresse) an und klicke auf "An mich senden".



The screenshot shows a web browser window with the URL <https://nds.meinbdp.de/forgotuserpassword.action>. The page has a grey background with a white form in the center. The form is titled "Passwort vergessen?" and contains the following text: "In Ordnung! Geben Sie einfach unten Ihren Benutzernamen ein und das neue Passwort wird dann per E-Mail an Sie gesendet." Below this, there is a text input field labeled "Benutzername oder E-Mail-Adresse" with the value "max.muttermann@nds.pfadfinden.de" entered. At the bottom of the form, there are two buttons: "An mich senden" (highlighted in blue) and "Abbrechen". At the very bottom of the page, there is a small footer with the Atlassian logo and some text about the software used.

Sollte die Nachricht *Der angegebene Benutzername bzw. die E-Mail gibt es nicht* unterhalb des Formulars auftauchen, prüfe bitte die Schreibweise deiner E-Mail Adresse. Sollte die Fehlermeldung weiterhin auftauchen, kontaktiere uns bitte per E-Mail unter admin@nds.meinbdp.de.

Passwort zurücksetzen E-Mail

Innerhalb von 5-10 Minuten erhältst du eine automatisch generierte E-Mail. In der Nachricht findest du einen Link zur Zurücksetzung deines Passworts. Bitte klicke diesen an oder kopiere ihn in deinen Webbrowser. Aus Sicherheitsgründen muss dies innerhalb von 24 Stunden geschehen.



The screenshot shows an email interface. The header includes the sender "BdP Landesverband Niedersachsen e.V.", the recipient "An: Lars Böhnke | BdP LV Niedersachsen", and the reply-to address "Antwort an: noreply@nds.meinbdp.de". The email body contains the following text: "Sie haben (oder eine andere Person hat) das Zurücksetzen Ihres Passworts angefordert." Below this, it states: "Diese Anforderung zum Zurücksetzen eines Passworts ist für die nächsten 24 Stunden gültig. Keine Sorge! Sie können jederzeit ein neues Passwort anfordern, indem Sie dem unten stehenden Link folgen. <https://nds.meinbdp.de/forgotuserpassword.action>". There is a blue button labeled "Passwort zurücksetzen". Below the button, it says: "Nachfolgend werden Ihre Kontodaten aufgeführt:" followed by a list of details: "Benutzername lars.boehnke", "E-Mail lars.boehnke@nds.pfadfinden.de", and "Vollständiger Name Lars Böhnke". At the bottom, it says: "Diese Nachricht wurde von Atlassian Confluence 5.7 gesendet".

Solltest du keine E-Mail erhalten haben, prüfe bitte ob die E-Mail vom Absender vom Absender noreply@nds.meinbdp.de in deinem Spamfilter aufgefangen wurde. Bitte wiederhole ggf. die vorangegangenen Schritte.

Neues Passwort vergeben

In diesem Formular kannst du nun ein Passwort für meinBdP wählen. Bitte gib das Passwort zur Bestätigung zweifach an und bestätige über die Schaltfläche "Zurücksetzen".

Passwort zurücksetzen

Sie können das Passwort für den Benutzer lars.boehnke jetzt zurücksetzen.

Neues Passwort

Neues Passwort wiederholen

[Zurücksetzen](#) [Abbrechen](#)

Diese Site wird mit einer kostenlosen Atlassian Confluence Community-Lizenz betrieben, die Landesverband Niedersachsen e.V. (LBV) gewährt wurde. Confluence heute testen.

Gesteuert von Atlassian Confluence 5.7, der Kollaborationssoftware für Teams · Fehler/Anregungen · Atlassian-News

Atlassian

Dein gewünschtes Passwort wurde nun im System gespeichert.

Passwort zurücksetzen

Ihr Passwort wurde zurückgesetzt. Sie können sich jetzt anmelden.

[Anmelden](#)

Diese Site wird mit einer kostenlosen Atlassian Confluence Community-Lizenz betrieben, die Landesverband Niedersachsen e.V. (LBV) gewährt wurde. Confluence heute testen.

Gesteuert von Atlassian Confluence 5.7, der Kollaborationssoftware für Teams · Fehler/Anregungen · Atlassian-News

Atlassian

Login mit dem neuen Passwort

Du kannst dich nun mit dem gewählten Passwort anmelden. Dein Benutzername lautet *vorname.nachname*. Klicke auf *Anmelden* um die Anmeldung abzuschließen.

Anmelden

Benutzername

Passwort

☐ Meinen Login an diesem Computer speichern

[Anmelden](#) [Passwort vergessen?](#)

Diese Site wird mit einer kostenlosen Atlassian Confluence Community-Lizenz betrieben, die Landesverband Niedersachsen e.V. (LBV) gewährt wurde. Confluence heute testen.

Deutsch · English · Español · Français · 日本語

Gesteuert von Atlassian Confluence 5.7, der Kollaborationssoftware für Teams · Fehler/Anregungen · Atlassian-News

Atlassian

Dein nds.meinBdP

https://nds.meinbdp.de/dashboard.action

Bereiche Personen Fragen Kalender Erstellen

Übersicht Benutzer einladen Bereich hinzufügen

Willkommen auf nds.meinBdP

nds.meinBdP ist die zentrale Plattform für Zusammenarbeit und Kollaboration im BdP Landesverband Niedersachsen. nds.meinBdP ist ein Wiki, das bedeutet, dass jeder herzlich eingeladen ist mit beizutragen. Viel Spaß! Bei Fragen wende dich gerne an admin@nds.meinbdp.de, schreibe ein Ticket oder nutze den Feedback Button am rechten Bildschirmrand!

Neuigkeiten

- 16.02.2015 nds.meinBdP geht online

Kommende Veranstaltungen Mein Kalender

25. Feb. Mittwoch

- MittwochVorden BdP Landesverband Niedersachsen

27. Feb. Freitag

- BST, BAT, BLT BdP Landesverband Niedersachsen
- VBT Basiskurs/KIG BdP Landesverband Niedersachsen

28. Feb. Samstag

- BST, BAT, BLT BdP Landesverband Niedersachsen
- VBT Basiskurs/KIG BdP Landesverband Niedersachsen

Globale Microblog-Timeline Aktualisieren

Warten auf nds.meinbdp.de...

Beliebt Alle Updates Bevorzugte Bereiche Netzwerk Bereichskategorien

Lars Böhnke

- PAK Vor 15 Minuten aktualisiert (Änderung anzeigen)
- Landesleitung Vor 17 Minuten aktualisiert (Änderung anzeigen)
- PAK Vor etwa 10 Stunden angehängt

Jan Westerhoff

Jan Westerhoff
Profil aktualisiert vor etwa 12 Stunden

Lars Böhnke

- Kommunikation Startseite Vor etwa 12 Stunden aktualisiert (Änderung anzeigen)
- Landesverband Niedersachsen Startseite Vor etwa 13 Stunden erstellt
- Landesverband Niedersachsen Vor etwa 13 Stunden erstellt
- Administration Vor etwa 14 Stunden aktualisiert (Änderung anzeigen)
- Kommunikation Vor etwa 14 Stunden erstellt
- PAK Gestern um 23:54 erstellt
- Ausbildung Startseite Gestern um 23:43 erstellt
- Ausbildung

Wir wünschen viel Spaß bei der Nutzung von nds.meinBdP! Bei Fragen nutz einfach den Feedback Button am rechten Bildschirmrand, schreib ein Ticket an hilfe@nds.meinbdp.de oder kontaktiere uns unter admin@nds.meinbdp.de

Populäre Fragen

Bitte melden sie sich an, um die Fragen zu sehen